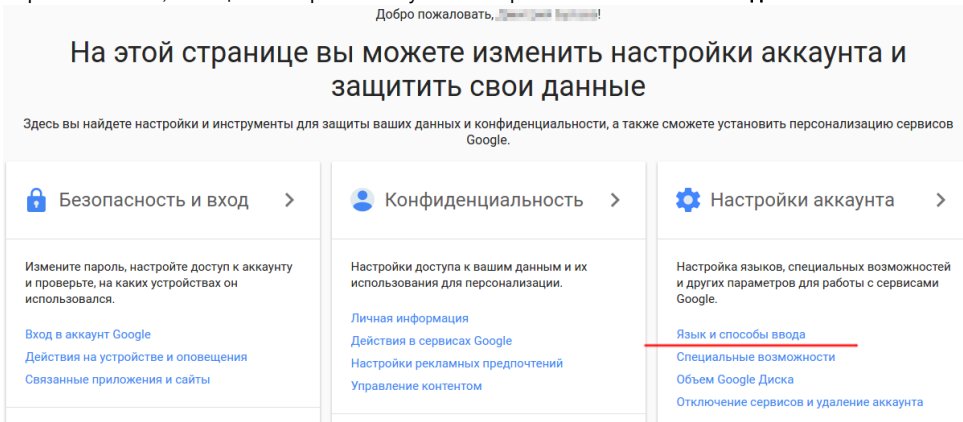


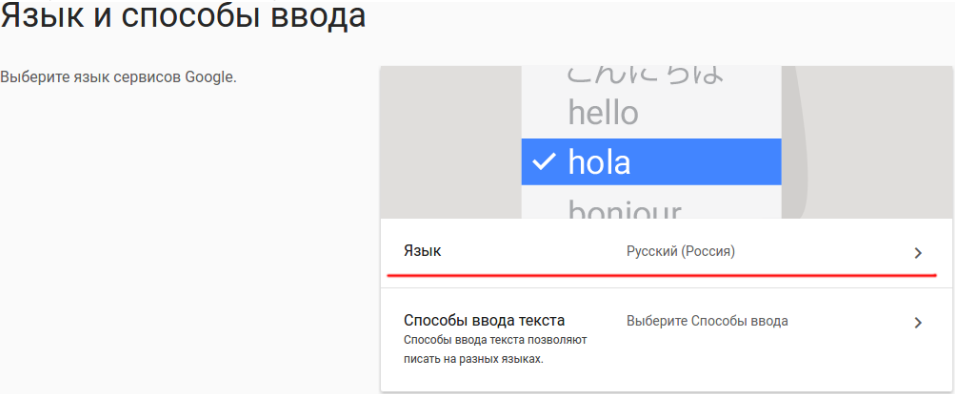
Смена языка интерфейса в GSuite


Для смены отображаемого языка для аккаунтов Google следуйте следующей инструкции:


- 1. Авторизуйтесь в **свой университетский аккаунт**;
- 2. В правой колонке, в секции "Настройки аккаунта" выберите **"Язык и способы ввода"**:



- 3. Выберите необходимый отображаемый **"Язык"**:



- 4. Для смены языка по умолчанию кликните на иконку  :



- 5. Выберите язык из выпадающего списка и кликните **ok**.

Если не подействует, значит нужно удалить cookies и кэш браузера.