

Инструкции по работе в "Электронный архив НГУ" (DSpace)

При размещении ВКР в электронном архиве НГУ, происходит **автоматическая проверка в системе "Антиплагиат"** (файл, который помечен как **"Первичный файл"**), это вы сможете увидеть на 3 шаге при загрузке работы в систему. Проверку можно не дожидаться (проверка может занять около 10 минут) и пропустить ее, для этого есть специальная галочка "Пропустить ожидание проверки". В итоговом документе будет ссылка на отчет и процент оригинального текста. Весь остальной функционал DSpace остался прежним.

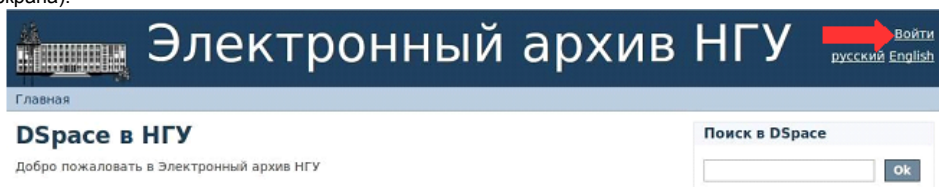
Как правильно выкладывать ВКР в Электронный архив НГУ?



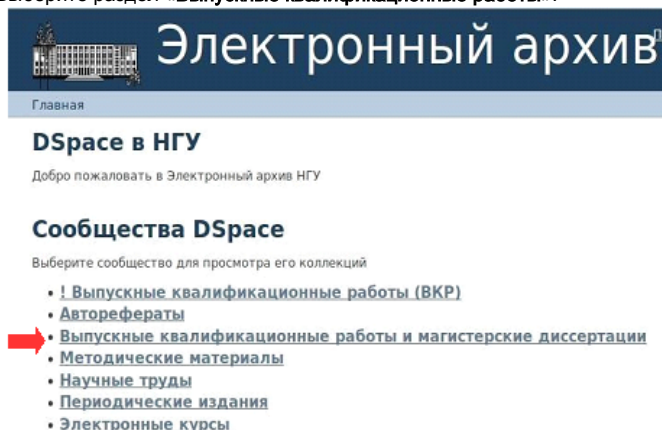
Все файлы должны быть в **форматах .pdf или .doc!** Файлы других форматов следует перевести в **.pdf или .doc**.

Если Вы не знаете, как это делать, напишите на support@nsu.ru.

1. Зайдите на главную страницу Электронного архива: <http://www.nsu.ru/xmlui/> и авторизуйтесь в системе ("Войти" в правом верхнем углу экрана).




2. Выберите раздел «**Выпускные квалификационные работы**».




3. Выберите нужный Вам подраздел (например, ВКР механико-математического факультета).

Разделы данного сообщества

- [ВКР и магистерские диссертации гуманитарного факультета](#)
- [ВКР и магистерские диссертации механико-математического факультета](#)
- [ВКР и магистерские диссертации факультета естественных наук](#)
- [ВКР и магистерские диссертации факультета журналистики](#)
-  [ВКР и магистерские диссертации факультета иностранных языков](#)
- [ВКР и магистерские диссертации факультета психологии](#)
- [ВКР и магистерские диссертации физического факультета](#)
- [ВКР и магистерские диссертации экономического факультета](#)
- [ВКР и магистерские диссертации юридического факультета](#)

4. Выберите кафедру факультета (например, кафедра гидродинамики).

Коллекции данного сообщества

- [Кафедра алгебры и математической логики](#)
- [Кафедра вычислительной математики](#)
- [Кафедра вычислительных систем](#)
- [Кафедра геометрии и топологии](#)
-  [Кафедра гидродинамики](#)
- [Кафедра дискретной математики и информатики](#)
- [Кафедра дифференциальных уравнений](#)
- [Кафедра математического анализа](#)
- [Кафедра математического моделирования](#)
- [Кафедра математической экономики](#)
- [Кафедра механики деформируемого твердого тела](#)
- [Кафедра прикладной математики](#)
- [Кафедра теоретической кибернетики](#)
- [Кафедра теории вероятностей и математической статистики](#)
- [Кафедра теории функций](#)

5. Нажмите на пункт «Добавить элемент в эту коллекцию».

Кафедра гидродинамики

Искать по

- [Дата публикации \(защиты ВКР\)](#)
- [Авторы](#)
- [Названия](#)
- [Тематика](#)

Поиск в этой коллекции:

Ok

 [Добавить элемент в эту коллекцию](#)

6. Введите **информацию о ВКР** в соответствующие окна. После внесения данных нажмите кнопку «Следующий».

Описание документа

Название ВКР:

Название (обязательно)

Название ВКР

Автор:

Автор (обязательно)

Иванов Иван Петрович
Фамилия, например, Иванов Имя и Очество, например, Иван Петрович

Научный руководитель:

Введите данные о научном руководителе (ФИО и ученая степень) (обязательно)

Сидоров Петр Васильевич **Add**

Язык текста:

Язык текста документа (обязательно)

Русский

Дата защиты ВКР:

Укажите год защиты ВКР ниже. Поля день и/или месяц можете оставить пустыми. (обязательно)

2016

Год Месяц День

Ключевые слова:

Введите подходящие ключевые слова или фразы.

ключевое слово1 **Add**

Сохранить / Выйти

Следующий >

7. Далее, проводится загрузка файлов. Чтобы загрузить файл **ВКР**, нажмите на кнопку «Выберите файл».

Отправка элемента



Загрузить документ(ы)

Файл:

Пожалуйста, введите полный путь к файлу на вашем компьютере. При нажатии "Обзор..." появится новое окно, позволяющее выбрать файл на Вашем компьютере.

Выберите файл 2020-VKR-...6705.pdf

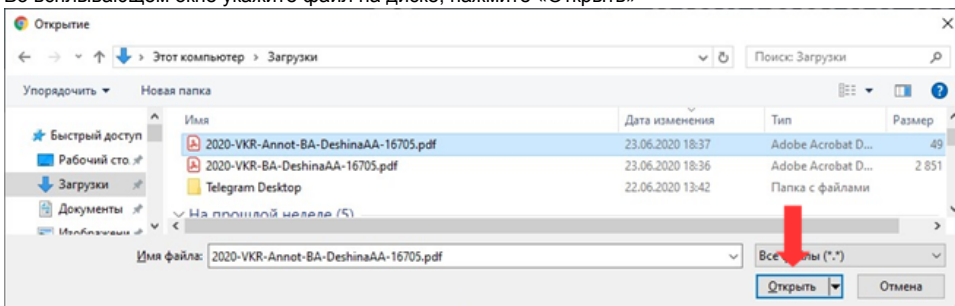
Описание документа:

При желании, Вы можете добавить краткое описание документа, например "Главная статья", или "Текст лекций".

Загрузить документ и добавить ещё один

< Предыдущий Сохранить / Выйти Следующий >

8. Во всплывающем окне укажите файл на диске, нажмите «Открыть»



выберите нужный файл, после чего нажмите на кнопку «Загрузить документ и добавить еще один».

9. Загрузите **Основной текст ВКР** так же, как в пункте 7.

Отправка элемента

Описание → Загрузить → Проверка "Антиплагиат" → Редактировать → Лицензия → Закончить

Загрузить документ(ы)

Файл:


Пожалуйста, введите полный путь к файлу на вашем компьютере. При нажатии "Обзор..." появится новое окно, позволяющее выбрать файл на Вашем компьютере.

Файл не выбран

Описание документа:

При желании, Вы можете добавить краткое описание документа, например "Главная статья", или "Текст лекции".

Мои документы

Первичный файл	Документ	Размер	Описание	Формат	
 <input checked="" type="radio"/>	<input type="checkbox"/> 2020-VKR-BA-Kunitsyna DS-16705.pdf	1692918 bytes	Неизвестный	application/pdf (Поддерживаемый)	Редактировать
	Верификация документа: MD5:c2056d34baba52b3a1f14c5ed551034f				
<input type="radio"/>	<input type="checkbox"/> 2020-VKR-Annot-BA-Kunitsyna DS-16705.pdf	79914 bytes	Неизвестный	application/pdf (Поддерживаемый)	Редактировать
	Верификация документа: MD5:71be22831e3dd10616f5d81f454383be				
	Удалить выбранные документы				
<div>< Предыдущий Сохранить / Выйти Следующий ></div>					



ВАЖНО: отметьте файл с основным текстом, как **первичный**. Это необходимо для того, чтобы система провела проверку на плагиат. Выделять как первичный файл нужно только основной текст.

10. Проверка **Антиплагиат** начинается после добавления всех документов при нажатии на «Следующий».

Проверка в системе "Антиплагиат"

Описание → Загрузить → Проверка "Антиплагиат" → Редактировать → Лицензия → Закончить

Статус проверки в системе "Антиплагиат":

InProgress

Ожидание проверки:

☐ Пропустить ожидание проверки

Вы можете пропустить ожидание проверки если установите галочку «Пропустить ожидание проверки». Проверка запускается один раз в 15 минут. Процент оригинального текста, а также ссылку на отчет Вы сможете увидеть позже в описании к работе.

11. Проверьте информацию о ВКР (если есть ошибки, это можно исправить, нажав на кнопку «Отредактировать один из элементов»).

Отправка элемента

Описание → Загрузить → Проверка "Антиплагиат" → Редактировать → Лицензия → Завершить

Проверить отправляемый документ

Описание документа

Название ВКР:

Test

Автор:

Резников, Антон

Научный руководитель:

Безматерных Геннадий

Язык текста:

Русский

Дата защиты ВКР:

2020-06-10

Ключевые слова:

IT

Отредактировать один из элементов

Загрузить документ(ы)

[2020-VKR-BA-KunitsynaDS-16705.pdf](#) - Adobe PDF (Известный)

[2020-VKR-Annot-BA-KunitsynaDS-16705.pdf](#) - Adobe PDF (Известный)

Отредактировать один из элементов

Проверка в системе "Антиплагиат"

Статус проверки в системе "Антиплагиат":

InProgress

Отредактировать один из элементов

< Предыдущий Сохранить / Выйти Следующий >

12. Примите лицензию распространения и нажмите «Завершить отправку».

Лицензия распространения:

☒ Предоставить лицензию

< Предыдущий Сохранить / Выйти Завершить отправку

13. Работа загружена на сайт Электронной библиотеки. На Вашу почту должно прийти уведомление о том, что ресурс принят и размещен.

Если у вас возникнут проблемы, вопросы или предложения - напишите нам на support@nsu.ru или 4141@nsu.ru.