

Редактирование заявки на участие

1. Чтобы отредактировать свою заявку на участие, нужно зайти в раздел [Мои конференции](#). Далее открыть свою заявку



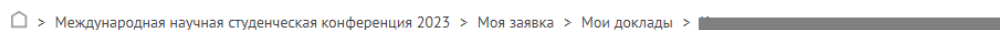
1

 > Мои конференции

Мои конференции

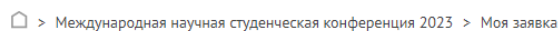
Мои заявки на участие

2. В открытой заявке, нажать кнопку **Я участник**



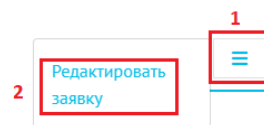
Я участник

3. На странице информации об участнике перейти в меню редактирования заявки



Моя заявка

Информация об участнике



4. Отредактировать свою заявку и нажать кнопку **Сохранить**

Редактирование

Редактирование



Название организации *

Новосибирский государственный университет



Если не нашли нужный пункт, то введите его и нажмите клавишу Enter.

Адрес организации *

Новосибирск, ул. Пирогова, 1



Если не нашли нужный пункт, то введите его и нажмите клавишу Enter.

Должность *

Студент

Ученая степень

Ученая степень



Ученое звание

Ученое звание



Научный руководитель (ФИО) *

Ученая степень научного руководителя *



Ученое звание научного руководителя *



Место работы научного руководителя *

Сохранить

Отмена