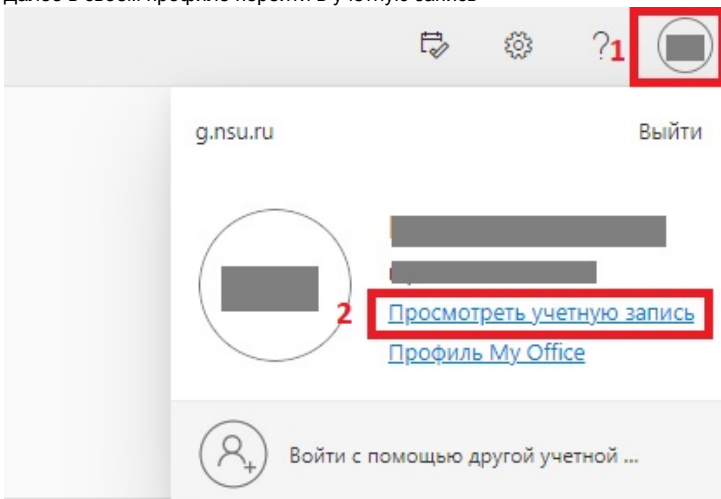


Запись пользователей в группу Mendeley Cite

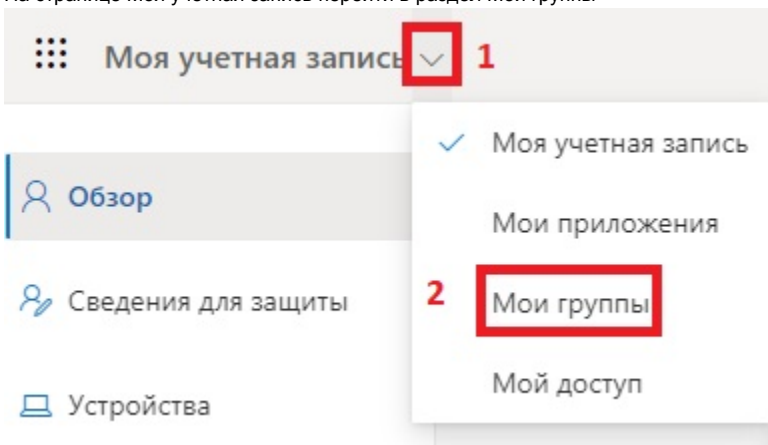
Записать пользователей в группу может только владелец группы. Чтобы записать пользователей в группу Mendeley Cite, необходимо войти в свою учетную запись <https://login.microsoftonline.com/>

 Если у Вас нет пароля, то воспользуйтесь инструкцией [Первый вход в Microsoft](#)

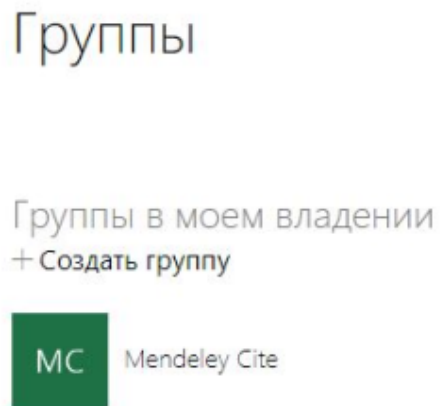
1. Далее в своем профиле перейти в учетную запись



2. На странице Моя учетная запись перейти в раздел Мои группы




3. Открыть нужную группу



4. Далее добавить пользователей с помощью кнопки "+"

← Группы



Менделей Сити






Mendeley Cite add-ins

Тип группы: Microsoft 365

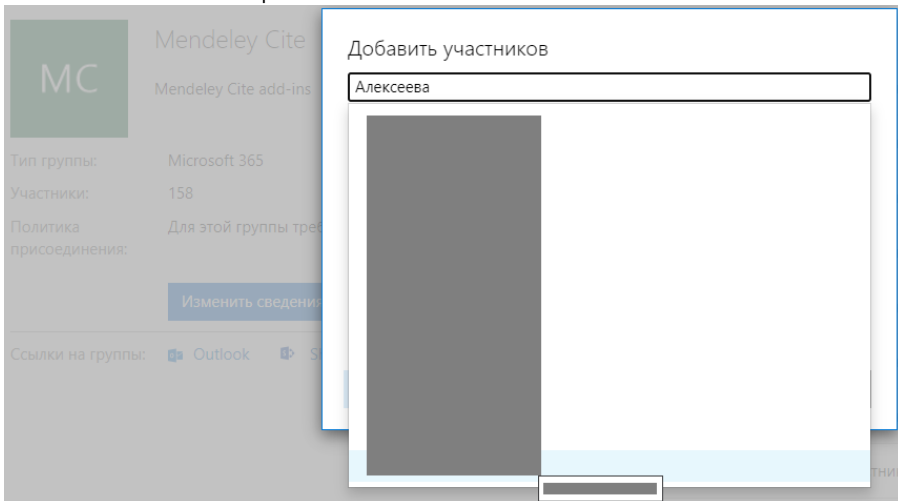
Участники: 158

Политика присоединения: Для этой группы требуется утверждение владельца

[Изменить сведения](#) [Удалить группу](#)

УЧАСТНИКИ	РОЛЬ	ИД	
 АШ	Участник	а.3@g.nsu.ru	...
 АИ	Участник	а.и.ru	...
 АТ	Участник	а.т.ru	...
 АТ	Участник	а.т.ru	...
 АШ	Участник	а.г.nsu.ru	...

5. Найти пользователей по паре Имя Фамилия или email



6. После того как будут выбраны все участники, нажать кнопку **Добавить**

Добавить участников

ПА

...

ЕА

...

Добавить

Отмена