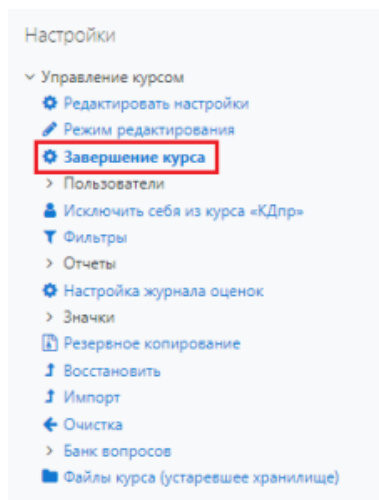


Массовое редактирование настроек выполнения элементов курса

1. Для того чтобы установить настройки для выполнения элемента курса по умолчанию на весь курс, зайдите слева в меню Настройки → "Управление курсом" → "Завершение курса".



2. Перейдите во вкладку "Массовое редактирование настроек выполнения элементов курса".

Массовое редактирование настроек выполнения элементов курса


Завершение курса Настройки по умолчанию для выполнения элемента курса **Массовое редактирование настроек выполнения элементов курса**

Выберите элементы курса, которые Вы хотите изменить.


Редактировать

☐ Элементы курса / ресурсы Отслеживание выполнения









☐ Общее

☐  Объявления Пусто

☐ Тема 1

☐  Задание 1 ☒ С условиями
Студент должен получить оценку для выполнения этого элемента
Студент должен представить ответ на задание, чтобы выполнить его

3. Отметьте элементы курса, для которых необходимо установить настройки. Нажмите "Редактировать".

<input type="checkbox"/> Общее	
<input type="checkbox"/>  Объявления	Пусто
<input type="checkbox"/> Тема 1	
<input checked="" type="checkbox"/>  Задание 1	<input checked="" type="checkbox"/> С условиями Студент должен получить оценку для выполнения этого элемента Студент должен представить ответ на задание, чтобы выполнить его
<input type="checkbox"/> Тема 2	
<input type="checkbox"/>  Импорт из Word	Пусто
<input type="checkbox"/>  Импорт без разделения на главы	Пусто
<input type="checkbox"/> Тема 3	
<input checked="" type="checkbox"/>  1	<input checked="" type="checkbox"/> С условиями Студент должен дойти до страницы конца лекции, чтобы завершить этот элемент
<input type="checkbox"/>  Посещаемость	Пусто
<input type="checkbox"/> Тема 4	
<input type="checkbox"/>  Видео	<input checked="" type="checkbox"/> С условиями Студент должен дойти до страницы конца лекции, чтобы завершить этот элемент
<input type="checkbox"/> Тема 5	
<input checked="" type="checkbox"/>  Тест SEB	<input checked="" type="checkbox"/> С условиями Студент должен получить оценку для выполнения этого элемента
<div style="border: 2px solid red; padding: 5px; display: inline-block;"> <input type="button" value="Редактировать"/> </div>	

4. Установите необходимые настройки. Выберите "Отслеживание выполнения", отметьте или уберите галочки "Требуется просмотр" и "Требуется оценка". При необходимости установите дату, до которой планируется выполнение элементов курса. Сохраните изменения.

Массовое редактирование настроек выполнения элементов курса

[Завершение курса](#) [Настройки по умолчанию для выполнения элемента курса](#)

Массовое редактирование настроек выполнения элементов курса

Изменить действия, которые вы хотите редактировать пакетом

Отслеживание
выполнения



Отображать элемент курса как выполненный при выполнении условий

Требуется просмотр

☐ Студент должен просмотреть этот элемент, чтобы он считался выполненным

Требуется оценка

☒ Студент должен получить оценку для выполнения этого элемента

Планируется
выполнение до



12

августа

2022

14

18



☐ Включить

Были скрыты некоторые настройки, относящиеся к следующим модулям: **Задание, Лекция, Тест**. Для просмотра этих настроек, снимите отметки с других элементов курса.

Сохранить

Отмена

Изменения повлияют на следующие элементы курса или ресурсы (3):

Задание 1

1

Тест SEB